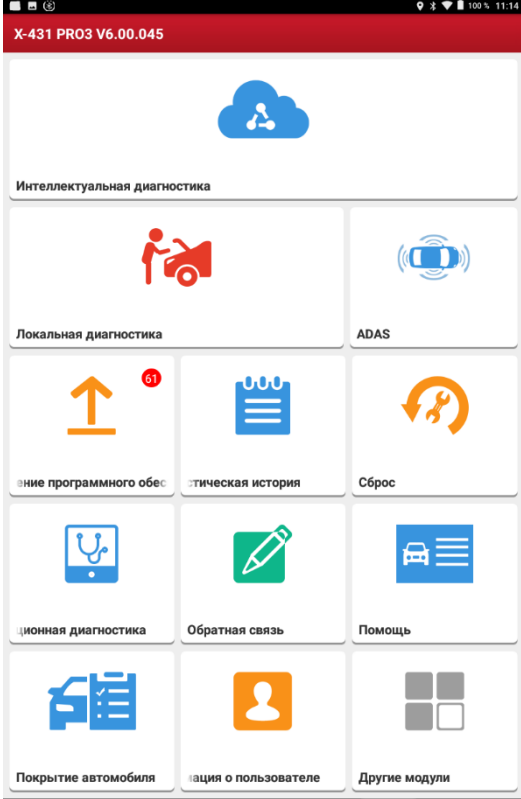
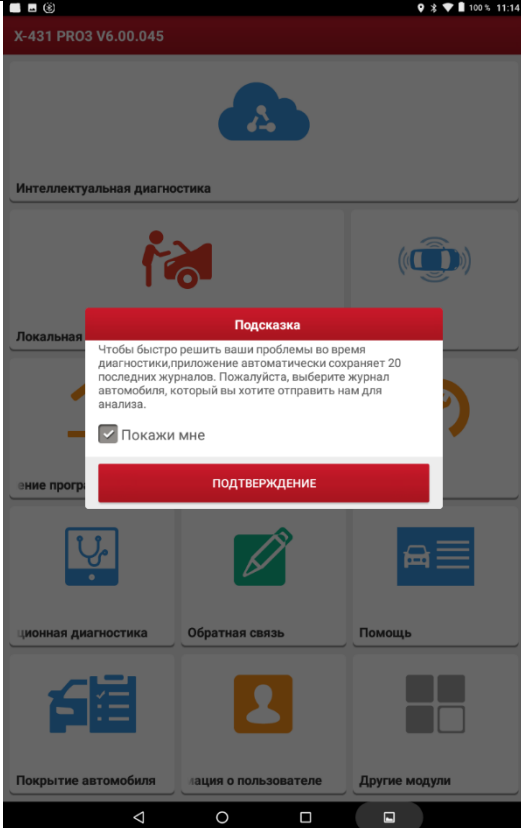
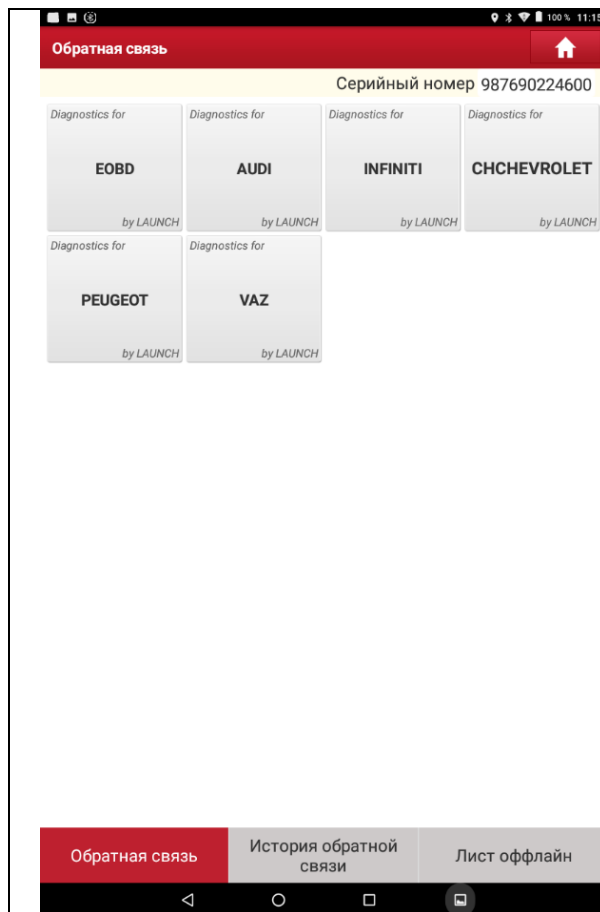


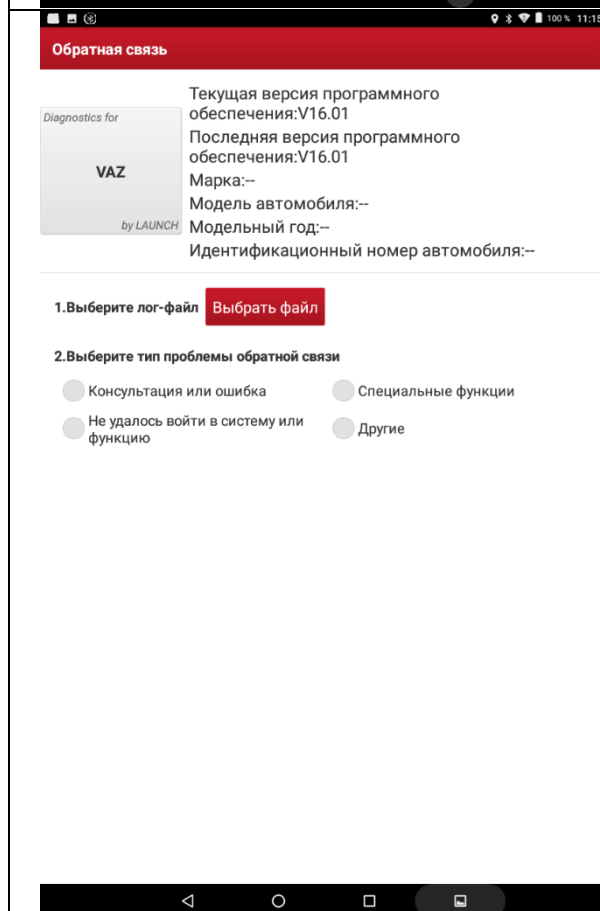
Зворотній зв'язок

	<p>Запустіть програму PRO/PRO3.</p> <p>Потім натисніть кнопку Зворотній зв'язок.</p>
	<p>У вікні, ознайомтеся з інформацією.</p> <p>Натисніть кнопку Підтвердження.</p>

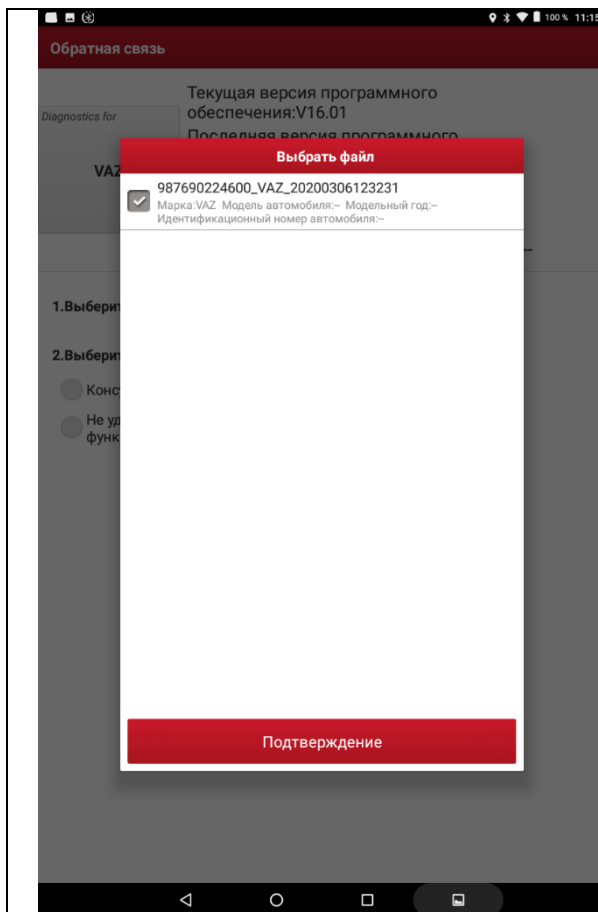


На екрані з'явиться перелік марок, для яких було сформовано звіти.

Виберіть ту марку, з якою сталася помилка (у цьому прикладі це VAZ).



Наступне вікно – це і є форма зворотного зв'язку для опису проблеми.



Натисніть кнопку **Вибрати файл**.

У вікні виберіть той звіт, який найбільш точно відображає суть проблеми, що виникла, орієнтуючись за часом його створення.

Щоб підтвердити вибір, натисніть кнопку **Підтвердження**.

Вкажіть найближчий варіант опису проблеми:

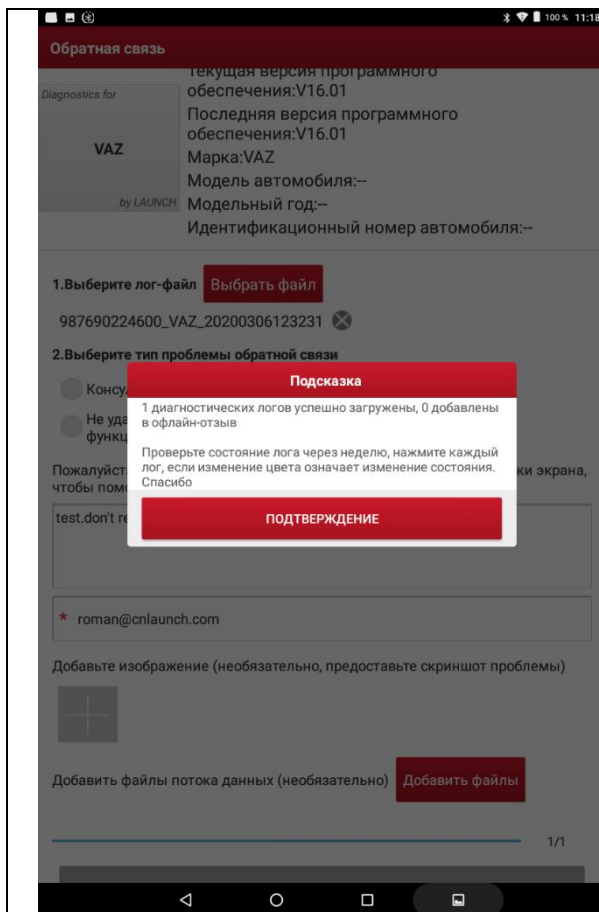
- Консультация чи помилка;
- Не вдалося увійти до системи або функції;
- спеціальні функції;
- Інші.

Коротко опишіть проблему із зазначенням марки, моделі, року випуску та VIN-коду автомобіля (можна російською).

Виберіть спосіб зв'язку з Вами (телефон/email). Вам дадуть відповідь російською.

Додайте при необхідності інші документи (фото/відео/скриншоти).

Надішліть звіт Виробнику, натиснувши кнопку **Надіслати журнал випробувань**.



Після успішної операції натисніть кнопку
Підтвердження.